

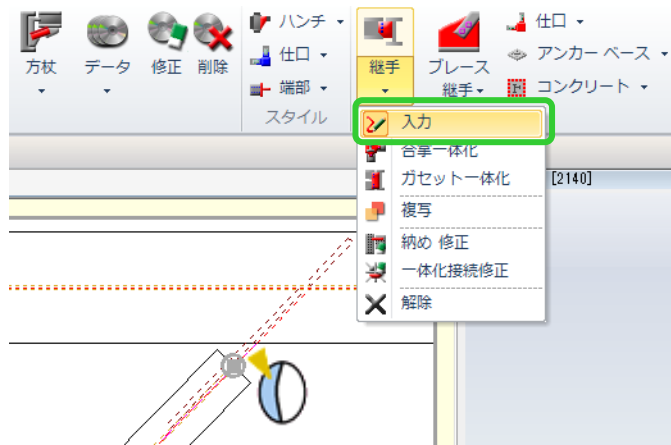


## ガセットを曲げガセットにしたい！

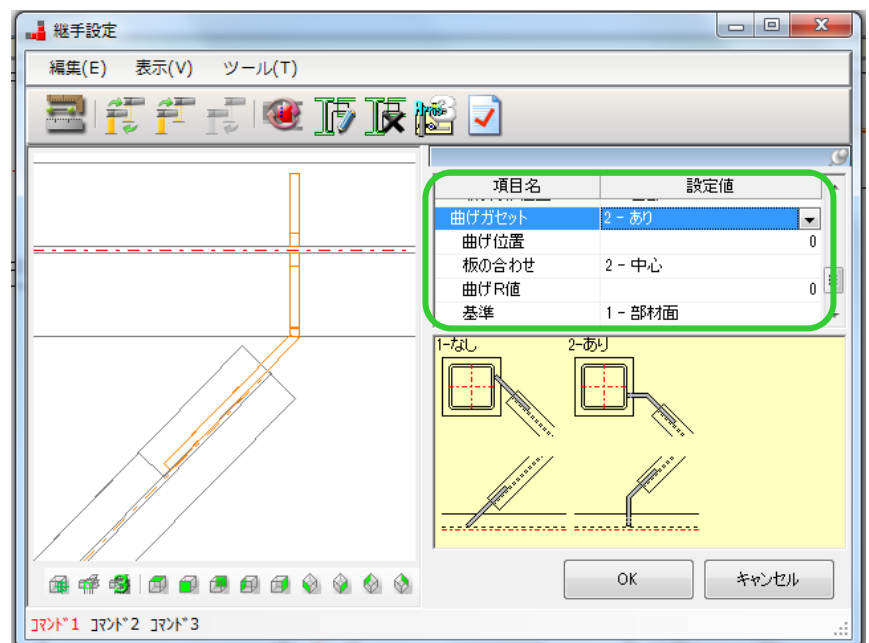
継手入力で設定することができます。

【本体】 - 【詳細設定 - 継手】 - 【入力】をクリックします。

曲げガセットにしたいガセットの箇所にある「◎」をクリックします。

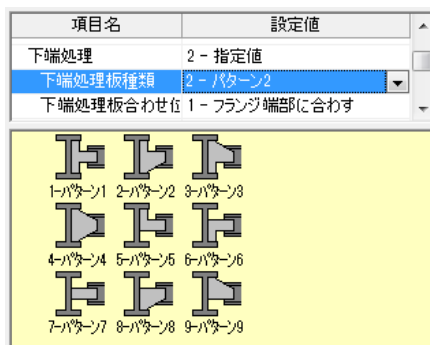


【曲げガセット】を『1 - なし』から『2 - あり』に変更します。  
ガセットが曲がります。



継手入力以外にも色々な設定や形状変更ができます（一部紹介）

例 1) 【下端処理】を『2 - 指定値』にして個別にパターンを変更



例 2) 【スチフナーの自動作成】を『1 - なし』にして必要のないスチフナーを消す

